


ANLEITUNG ESCOLA

Liebe Anwenderinnen und Anwender von Escola

Wir freuen uns, Ihnen den Zugang zu Escola zu ermöglichen. Escola bietet folgende Möglichkeiten.

 Messenger	Sie können uns Nachrichten senden oder von uns Nachrichten empfangen. Dies geht über das Portal oder vom Portal zu Mail. Sie müssen sich also keine E-Mail-Adresse mehr merken.
Noten	Sie sehen jederzeit die Noten des aktuellen Semesters. Lernzielkontrollen «unterschreiben» Sie bequem, indem Sie die Note bestätigen. Wir sehen dann, dass Sie die Note zur Kenntnis genommen haben.
Absenzen	Die Absenzen sind in einer Übersicht dargestellt. Sie könne über das Portal eine Absenz (inkl. "Jokertage" bzw. Halbtage) melden.
Aufgaben	Sehen Sie die aktuellen Aufgaben und Lernkontrollen Ihres Kindes.
Checklisten	Hier haben Sie die Übersicht was Ihr Kind bereits abgegeben hat und was noch zu erledigen ist.
Stundenplan	Sie sehen, wann Ihr Kind bei wem Unterricht hat.
Pinboard	Aktuelle News und Informationen, welche die Klassen Ihrer Kinder betreffen, werden auf dem Pinboard dargestellt.
Elterninfos	Hier erhalten Sie diverse Informationen wie zum Beispiel Quartalsbriefe usw. Lesebestätigungen können Sie mit dem Formular jeweils bestätigen.
Agenda	Schulanlässe, Veranstaltungen, Angebot der Schule Kurse und weitere Daten sind in der Schulagenda ersichtlich.

* ist eine Funktion nicht ersichtlich, so heisst dies, dass die Klassenlehrperson diese Funktion (noch) nicht freigeschalten hat.

Sicherheit

Sie erhalten einen persönlichen Login per E-Mail. Das Passwort können Sie anpassen. Sie sind verantwortlich dafür, dass Ihre Login-Daten nicht in fremde Hände geraten. Ihr Kind darf diese Daten nicht erhalten. Die Absenz-Funktion haben nur Sie. Sollten Ihre persönlichen Daten verloren oder vergessen gehen, melden Sie sich bitte bei der Schulleitung der Schule Bellmund.

Ihr Kind hat einen eigenen Login (ab 5. Klasse).

Escola App

Ihnen steht als Eltern auch eine Escola App für iPhones und Android Geräten zur Verfügung. **Bitte beachten Sie, dass (noch) nicht alle Funktionen, welche im Web abrufbar sind, auch in der Escola App enthalten sind (z. B. Elterninfos).**

Grundlegende Informationen zu Escola

Öffentlicher Bereich (Webseite)

Auf der Schulwebseite unter «Schule» > «Klassen» bzw. «Kindergarten» > «Kindergarten – Klassen» finden Sie Informationen zu den verschiedenen Klassen (Stundenplan, Klassenagenda, Reisen & Lager, Elterninfos, Klassenarbeiten usw.)

Interner Bereich

Daten, Noten, Absenzen, Checklisten und Dokumente zu Ihrem Kind/ Ihren Kindern, sowie den persönlichen Messenger und Ihre persönlichen Daten, finden Sie im internen Bereich von Escola.

All diese Inhalte, sowohl im öffentlichen Bereich auf der Webseite als auch im internen Bereich, sind geschützt. Das heisst, dass Sie eingeloggt sein müssen, um auf diese Inhalte zugreifen zu können. Der öffentliche Bereich ist für alle eingeloggt Personen ersichtlich (Eltern, Schülerinnen/Schüler und Lehrpersonen). Der interne Bereich (bzw. Daten, Noten, Dokumente und Absenzen Ihres Kindes) ist nur für Sie bzw. die Erziehungsberechtigten des Kindes und für die Klassenlehrperson(en) ersichtlich.

Alle Daten werden von uns streng vertraulich behandelt. Die Daten werden von Escola auf einem Server gespeichert und die Datensicherheit wird grossgeschrieben. Der Serverstandort ist in der Schweiz.

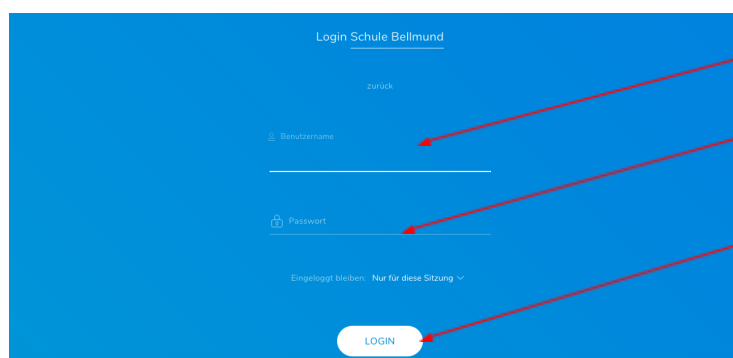
Login

Öffnen Sie auf Ihrem Internetbrowser die Webseite www.schule-bellmund.ch.



Drücken Sie den Login – Button.

Sie werden auf die folgende Seite weitergeleitet:



Geben Sie Ihren Benutzernamen...

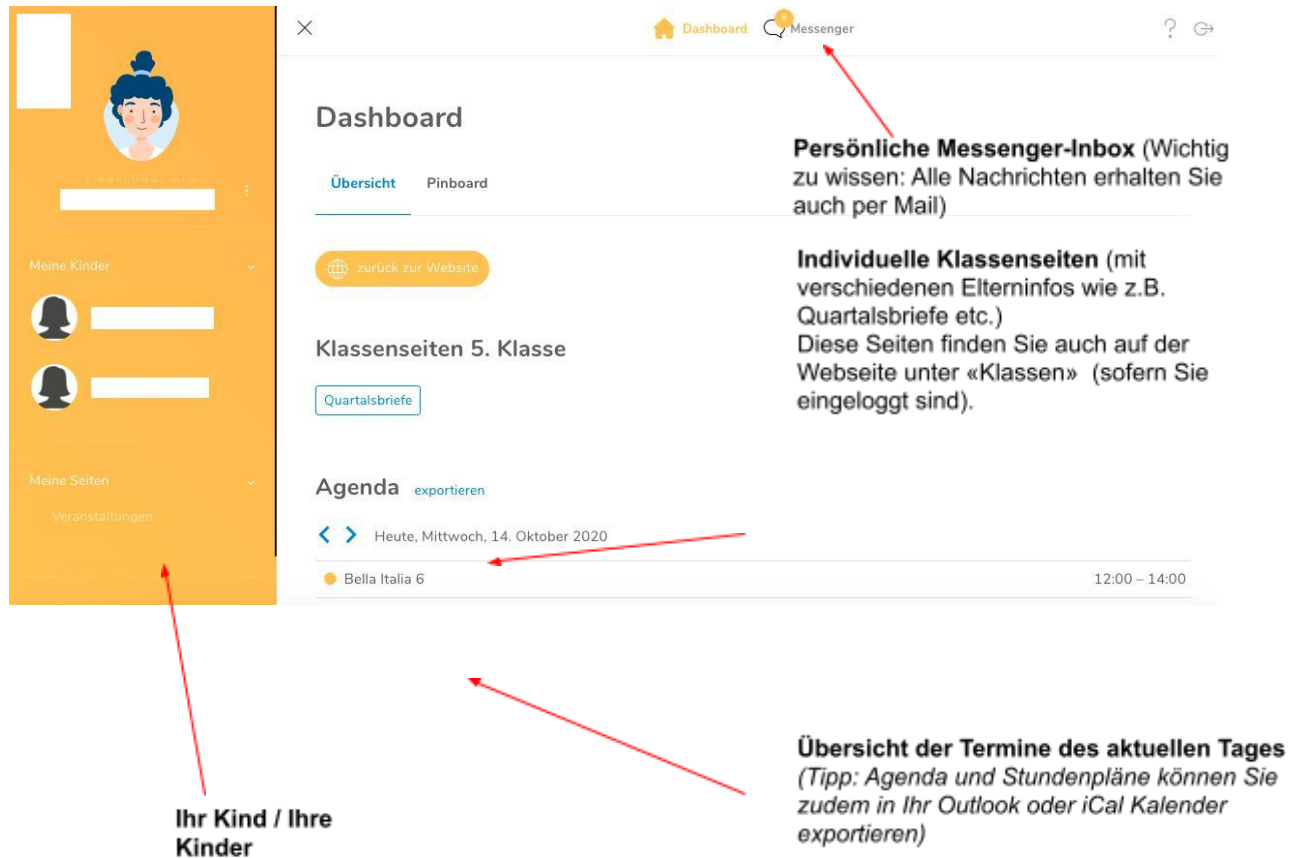
...und Ihr Passwort ein, welches Sie per Mail erhalten haben.

Drücken Sie den Login – Button.

Tipp: Sie haben die Möglichkeit bis zu maximal einen Monat eingeloggt zu bleiben. Vergewissern Sie sich jedoch, dass keine unbefugte Person Zugang zu Ihrem Gerät hat.

Übersicht über die Funktionen auf der internen Escola Plattform

Dashboard



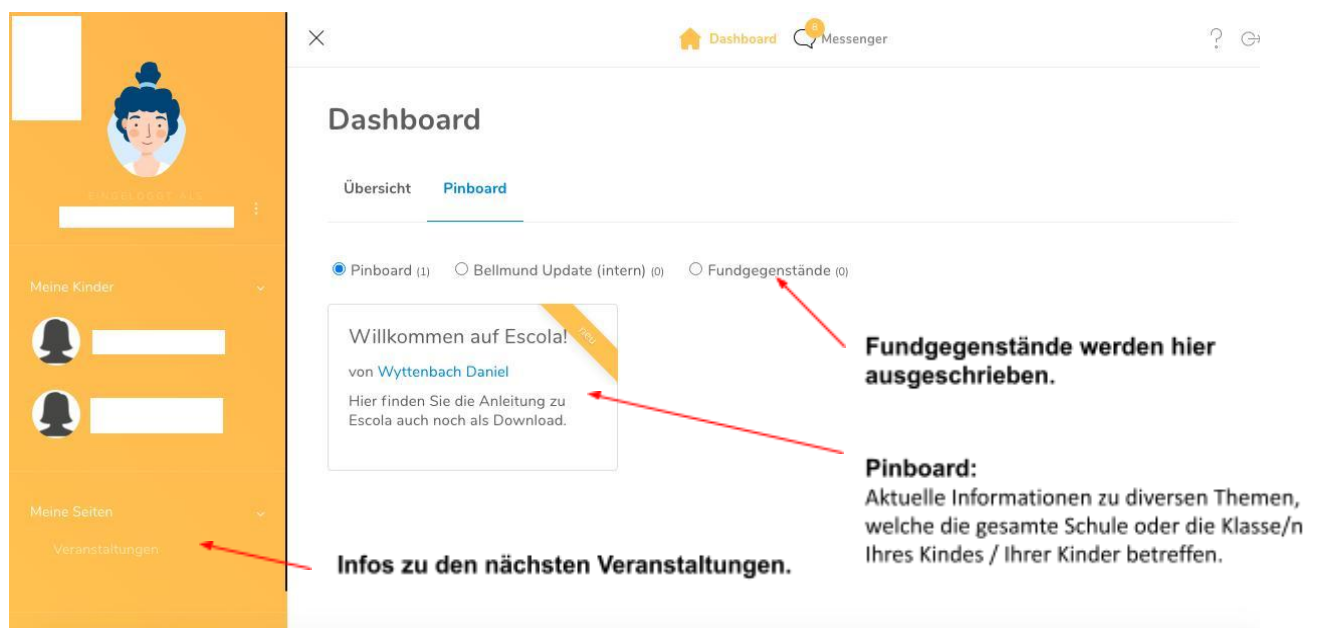
Persönliche Messenger-Inbox (Wichtig zu wissen: Alle Nachrichten erhalten Sie auch per Mail)

Individuelle Klassenseiten (mit verschiedenen Elterninfos wie z.B. Quartalsbriefe etc.)
Diese Seiten finden Sie auch auf der Webseite unter «Klassen» (sofern Sie eingeloggt sind).

Ihr Kind / Ihre Kinder

Übersicht der Termine des aktuellen Tages
(Tipp: Agenda und Stundenpläne können Sie zudem in Ihr Outlook oder iCal Kalender exportieren)

Pinboard

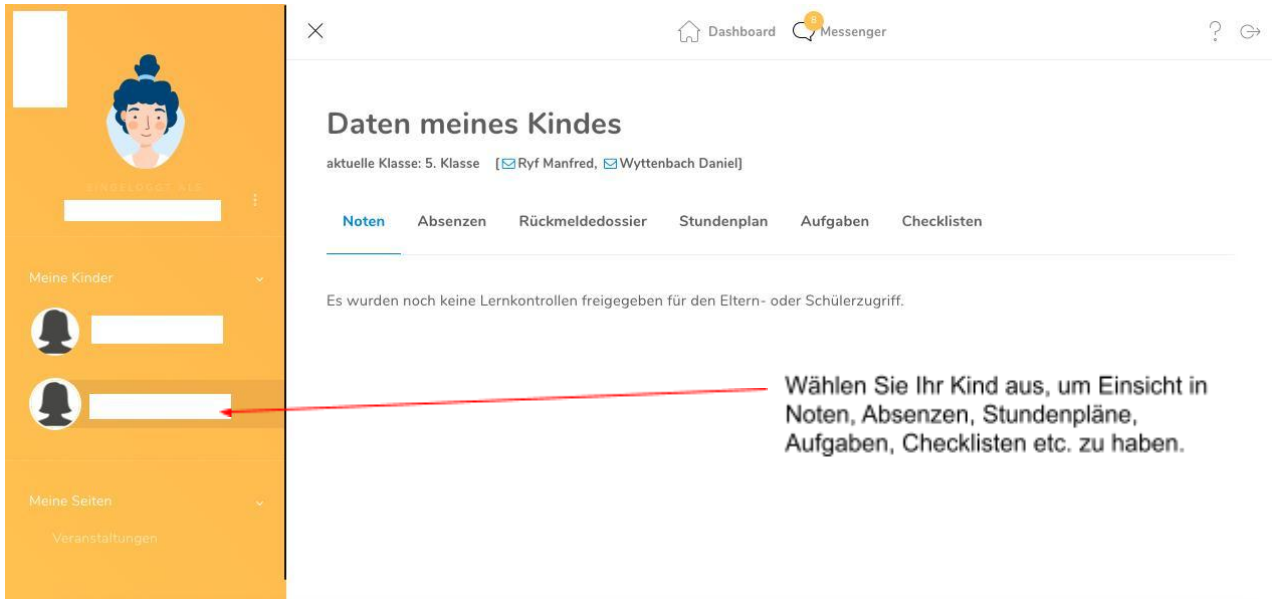


Fundgegenstände werden hier ausgeschrieben.

Pinboard:
Aktuelle Informationen zu diversen Themen, welche die gesamte Schule oder die Klasse/n Ihres Kindes / Ihrer Kinder betreffen.

Infos zu den nächsten Veranstaltungen.

Daten Ihres Kindes



Wählen Sie Ihr Kind aus, um Einsicht in Noten, Absenzen, Stundenpläne, Aufgaben, Checklisten etc. zu haben.

Wichtig zu Wissen: Falls Rubriken nicht erscheinen, dann wurden sie von der Klassenlehrperson (noch) nicht freigeschaltet.

Noten

Wählen Sie den Reiter **Noten** aus. Sie können das Semester wählen, also auch mit dem letzten Semester vergleichen, oder nach verschiedenen Fächern sortieren.

Noten bestätigen Sie, indem Sie ganz rechts das Feld **Ich habe diesen Eintrag zur Kenntnis genommen.** anklicken. Die Lehrperson sieht dann, dass Sie die Note gesehen haben.

Bestätigung	
	Ich habe diesen Eintrag zur Kenntnis genommen.

Checklisten

Wählen Sie den Reiter **Checklisten** aus.

Hier erhalten Sie Einsicht, ob bestimmte Aufträge von ihrem Kinder erledigt wurden oder ob etwas noch fehlt.

Absenzen

Wählen Sie den Reiter **Absenzen** aus. Sie sehen im oberen Bereich die aktuellen Absenzen und im unteren Bereich die Zusammenfassung.

Absenzen bestätigen

Im Feld rechts Bestätigung können Sie Absenzen eine Absenz zur Kenntnis nehmen. Sie können unter Begründung/Notizen hinzufügen eine Bemerkung zur Absenz hinschreiben. Sobald Sie bestätigt haben, sehen wir, dass Sie die Absenz gesehen haben.

Daten meines Kindes

aktuelle Klasse: 5. Klasse [☒ Ryf Manfred, ☒ Wytenbach Daniel]

Noten **Absenzen** Rückmeldedossier Aufgaben Stundenplan Checklisten

Semester: aktuelles Semester (2020/2...)

[neue Absenz erfassen](#)

Sortierung: ☒ nach Datum absteigend ☐ nach Datum aufsteigend

Absenzen von

Datum	Art	Dauer	Bemerkungen	Bestätigung
Di, 17. November 2020	entschuldigt	3L	Kieferorthopädie Begründung/Notiz hinzufügen	Ich habe diese Absenz zur Kenntnis genommen.
Fr, 16. Oktober 2020	Jokertag	HT	Begründung/Notiz hinzufügen	Ich habe diese Absenz zur Kenntnis genommen.

Absenzen melden

Sie können Ihr Kind direkt über neue Absenz erfassen bei uns abmelden. Die Absenz gilt als gesehen, wenn wir bestätigen (Sie erhalten als Bestätigung automatisch eine E-Mail). Selbstverständlich können Sie Ihr Kind aber weiterhin in der Schule, per Mail oder über Telefon/SMS/Whatsapp abmelden (je nach Klassenlehrperson).

Wir bitten Sie das Feld "in Lektionen umrechnen anhand des Stundenplans" immer anzukreuzen!

Art

☒ entschuldigt
☐ Jokertag
☐ Schnuppertag

Dauer

☐ ganzer Tag ☐ alle ☐ keine

☒ Halbtage ☐ 07.25 - 08.10

☐ 1 Lektion ☐ 08.15 - 09.00

☐ 2 Lektionen ☐ 09.05 - 09.50

☐ 3 Lektionen ☐ 10.10 - 10.55

☐ 4 Lektionen ☐ 11.00 - 11.45

☐ 5 Lektionen ☐ 13.30 - 14.15

☐ 6 Lektionen ☐ 14.20 - 15.05

☐ 7 Lektionen ☐ 15.15 - 16.00

☐ 8 Lektionen

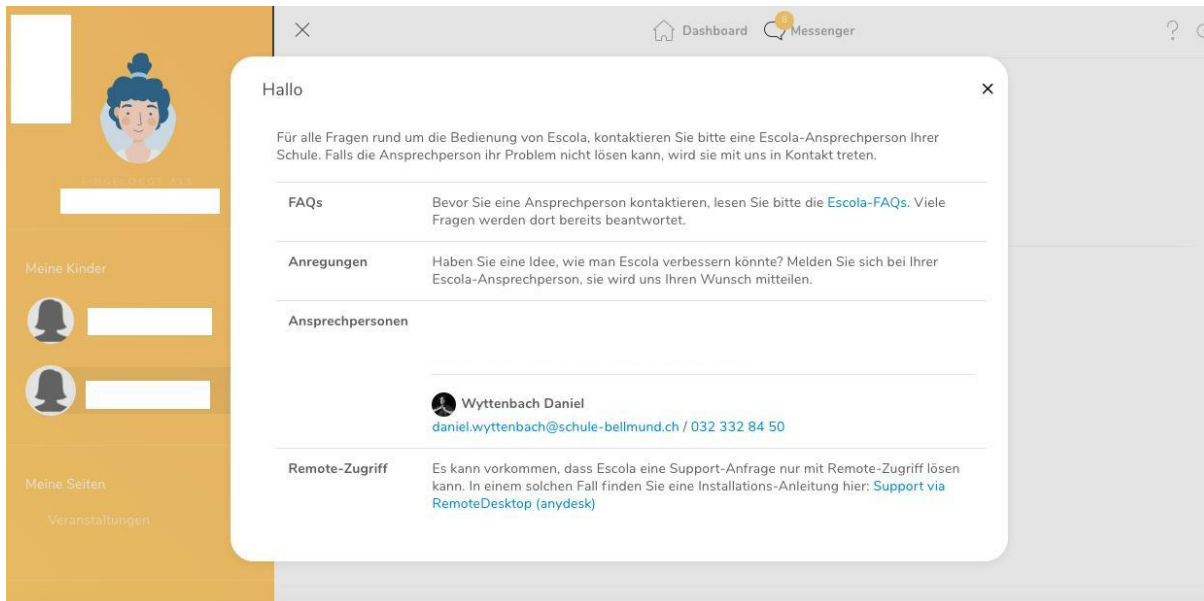
☐ 9 Lektionen

☒ in Lektionen umrechnen anhand des Stundenplans

Bemerkungen

Probleme / Anregungen / Support

Klicken Sie auf das Fragezeichen oben rechts auf dem Bildschirm.

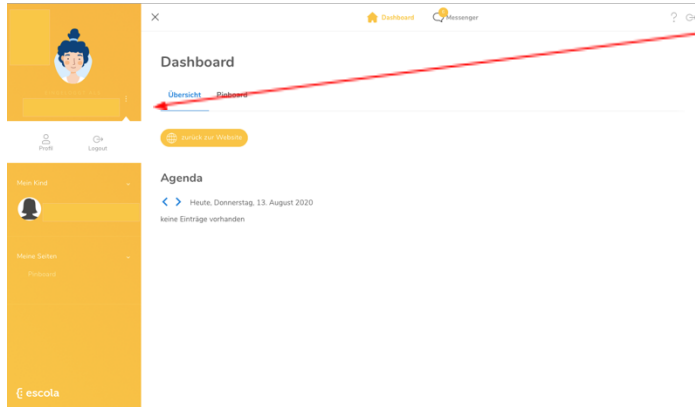


Bei Fragen, Unklarheiten oder Anregungen kontaktieren Sie bitte die aufgelisteten Ansprechpersonen.

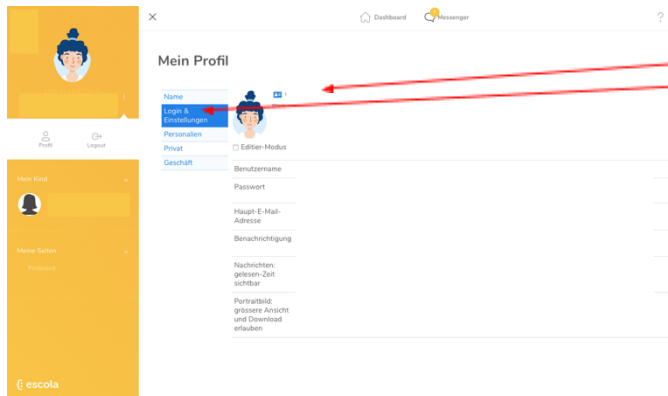
Persönliche Einstellung

Änderung des Passwort

Sie können Ihr persönliches Passwort jederzeit ändern.



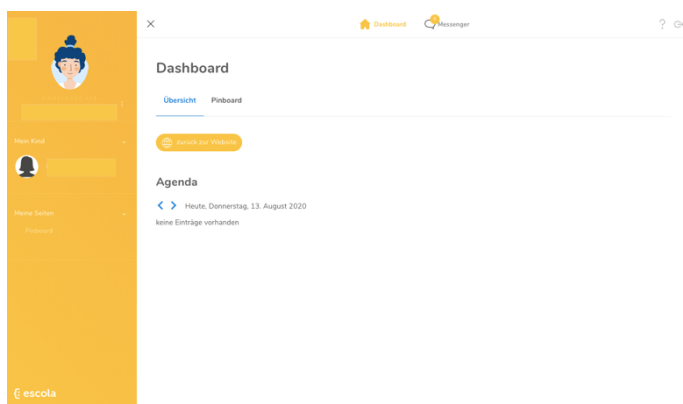
Durch Drücken der 3 weissen Punkte öffnet sich Ihr Profilbutton, welchen Sie anwählen können.



Wählen Sie nun «Login & Einstellungen» und **wählen Sie den Editier-Modus an**. Sie können nun Ihr Passwort ändern.

Ausloggen

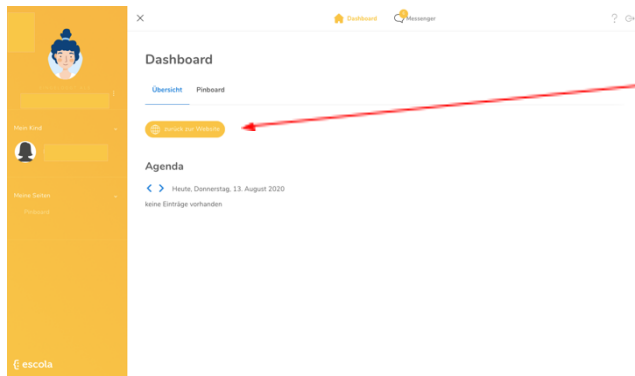
Durch das Drücken des Buttons oben rechts können Sie sich ausloggen oder Sie werden, wenn Sie die Login Einstellungen nicht geändert haben, nach dieser Sitzung automatisch ausgeloggt.



Durch Drücken dieses Symbols werden Sie ausgeloggt.

Auf die Webseite wechseln

Sie können jederzeit wieder auf die Webseite der Schule Bellmund zurückkehren. Dort haben Sie, sofern Sie noch eingeloggt sind, weiteren Zugang zu Informationen, Dokumenten und Termine (siehe nächste Seite).



Drücken Sie nun diesen Button um zurück auf die Schulwebseite zu gelangen. Den Button finden Sie auf dem «Dashboard» > «Übersicht».


Übersicht über die Funktionen im öffentlichen Bereich (Schulwebseite)

Sofern Sie noch eingeloggt sind, haben Sie zusätzlich Einsicht zu weiteren Inhalten auf unserer Schulwebseite:

Startseite: Agenda & wichtige Informationen

Home

WICHTIGE INFORMATIONEN



Umgang mit Erkrankungen von SuS im schulischen Umfeld während der Corona-Pandemie (aktualisierte Version)

Liebe Eltern und Erziehungsberechtigte.

Hier finden Sie vom Amt für Kindergarten, Volksschule und Beratung ein

AGENDA

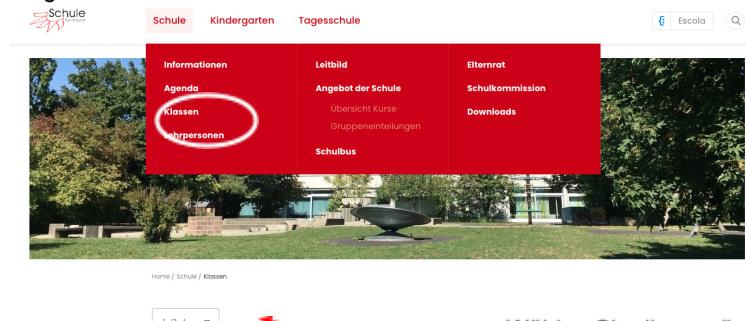
< Oktober 2020 >						
MO	DI	MI	DO	FR	SA	SO
			1	2	3	4
5	6	7	8	9	10	11
12	13	14	15	16	17	18
19	20	21	22	23	24	25
26	27	28	29	30	31	

Wichtige Informationen werden hier auf der Startseite publiziert.

Hier finden Sie alle Schulanlässe, Ferien, freie Halbtage & AdS – Daten.

Klassenseiten

Hier haben Sie Zugang zu Lehrpersonen, Stundenpläne, Fotos, Reisen & Lager, Elterninfos (z.B. Quartalsbriefe und mehr), Schüler/innen – Arbeiten, Aufgaben und der Klassenagenda. Falls Rubriken nicht angezeigt werden, so heisst das, dass die Klassenlehrperson diese Rubriken (noch) nicht freigeschaltet hat.



Home / Schule / Klassen

1./2. A

Wählen Sie die gewünschte Klasse aus.

Schulbus

Hier finden Sie die letzten Schulbus-Ausgaben als PDF – Download.



Home / Schule / Schulbus

Schulbus